



야영장 사업자 · 관리요원 안전교육
온라인교육서비스(LMS)
사용자 매뉴얼

2022. 06

한국관광공사

목 차

| | |
|--------------|----|
| 1. 개요 | 3 |
| 1.1 개요 | 3 |
| 1.2 접속방법 | 3 |
| 2. 메인 | 3 |
| 2.1 메인화면 | 3 |
| 3. 회원서비스 | 5 |
| 3.1 로그인 | 5 |
| 3.2 회원가입 | 6 |
| 4. 교육안내 및 신청 | 12 |
| 4.1 교육과정 목록 | 12 |
| 4.2 교육 신청하기 | 13 |
| 5. 교육수강내역 | 14 |
| 5.1 교육 수강하기 | 14 |
| 5.2 수료증 발급 | 17 |

1. 개요


1. 개요

- 본 매뉴얼은 고캠핑 온라인교육서비스를 이용하는 모든 사용자가 시스템 이용을 보다 쉽게 사용하기 위한 가이드를 제공하는 것을 목적으로 한다.

2. 접속 방법

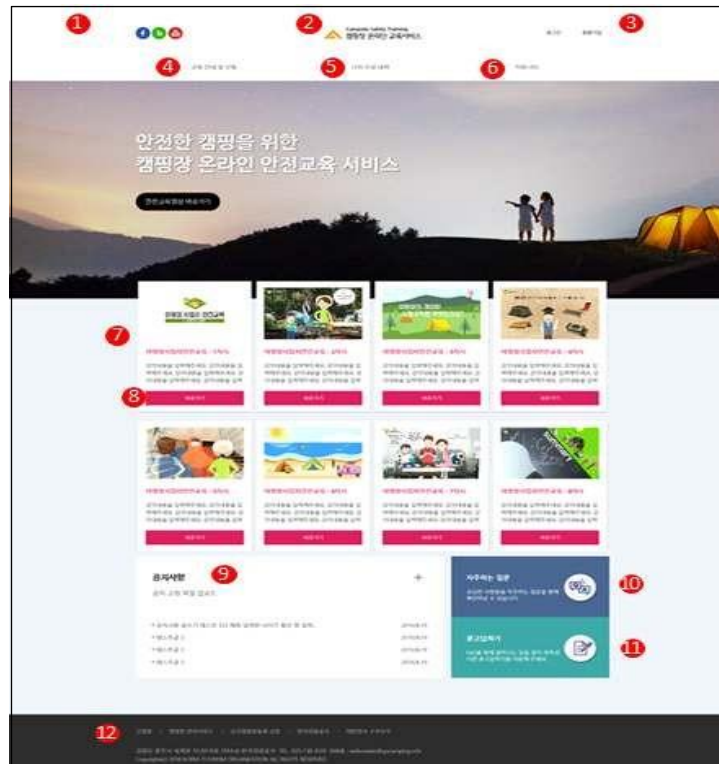
- 인터넷 브라우저 * 를 통해 **고캠핑 홈페이지** 접속(<http://www.gocamping.or.kr>) 후 상단의 “**안전교육**” 클릭 또는 **온라인교육서비스 페이지**(<https://www.gocamping.or.kr/lms/>) 로 접속

* 인터넷 브라우저 : 익스플로러 11 이상, Edge, 크롬 등



2. 메인

1. 메인화면



- ① 고캠핑 페이스북, 네이버 밴드, 유튜브 이동
- ② 캠핑장 온라인 교육서비스 로고(메인화면 이동)
- ③ 로그인 페이지로 이동 / 회원가입 페이지로 이동
- ④ 교육안내 및 신청 페이지로 이동
- ⑤ 나의 수강 내역 페이지로 이동
- ⑥ 커뮤니티 페이지로 이동
- ⑦ 강좌목록으로 해당 강좌페이지로 이동
- ⑧ 선택한 강좌 상세 페이지로 이동
- ⑨ 공지사항 최신글 추출 및 공지사항으로 이동
- ⑩ 자주하는 질문 페이지로 이동
- ⑪ 묻고 답하기 페이지로 이동
- ⑫ 고캠핑 홈페이지로 이동
- 캠핑장 관리서비스로 이동
- 신규캠핑장 등록 신청 페이지로 이동
- 한국관광공사 홈페이지로 이동 대한
- 민국 구석구석 홈페이지로 이동

3. 회원서비스

1. 로그인

The screenshot shows the login interface of the LMS. At the top, there is a navigation bar with a home icon, two '회원정보' (Member Info) links with dropdown arrows, and a red circle with the number 1. Below this, the page title '로그인' (Login) is displayed on the left, and '회원 ● 로그인' (Member ● Login) is on the right. The main content area contains a login form with the following elements:

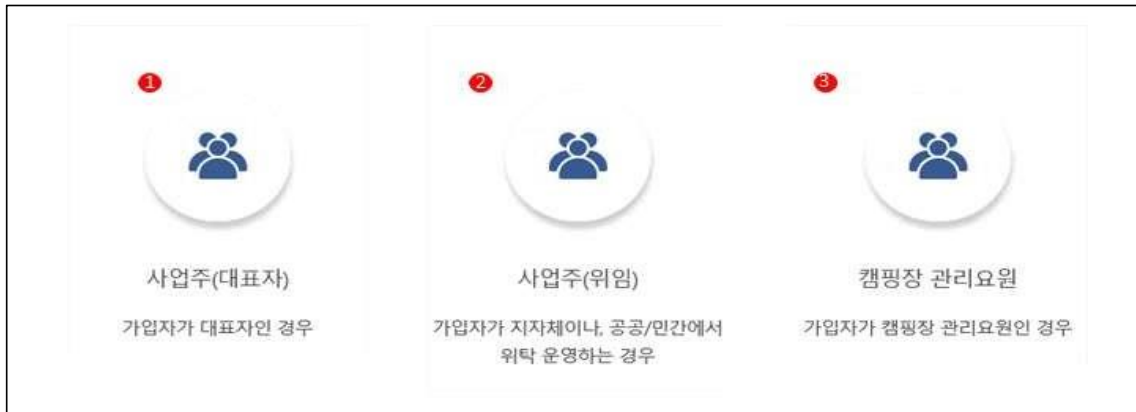
- A welcome message in Korean: '회원전용 페이지입니다. 캠핑장 온라인 교육서비스 회원 이시면 로그인 해주세요. 회원이 아닌 경우 회원가입을 하시면 다양한 서비스를 이용하실 수 있습니다. 귀하의 정보는 동의없이 공개 되지 않으며, 개인정보보호정책에 의해 보호받고 있습니다.'
- An '아이디' (ID) input field with the placeholder text '아이디를 입력해주세요' and a red circle with the number 2.
- A '비밀번호' (Password) input field with the placeholder text '비밀번호를 입력해주세요' and a red circle with the number 3.
- A black '로그인' (Login) button with a red circle with the number 4.
- Below the input fields, there are three links: '회원가입' (Join), '아이디 찾기' (Find ID), and '비밀번호 찾기' (Find Password). These links are numbered 5, 6, and 7 respectively with red circles.

- ① 현재 콘텐츠 위치 및 서브 메뉴로 이동
- ② 아이디 입력
- ③ 비밀번호 입력
- ④ 로그인 처리버튼
- ⑤ 회원가입 페이지로 이동
- ⑥ 아이디 찾기 페이지로 이동
- ⑦ 비밀번호 찾기 페이지로 이동

2. 회원가입

1. 가입유형 선택

- 홈페이지 상단의 "회원가입" 버튼을 클릭하여 회원가입 페이지로 이동
- 회원가입 유형을 선택



회원가입 유형 선택 화면은 세 가지 옵션을 제공합니다:

- 1 사업주(대표자)**: 가입자가 대표자인 경우
- 2 사업주(위임)**: 가입자가 지자체이나, 공공/민간에서 위탁 운영하는 경우
- 3 캠핑장 관리요원**: 가입자가 캠핑장 관리요원인 경우

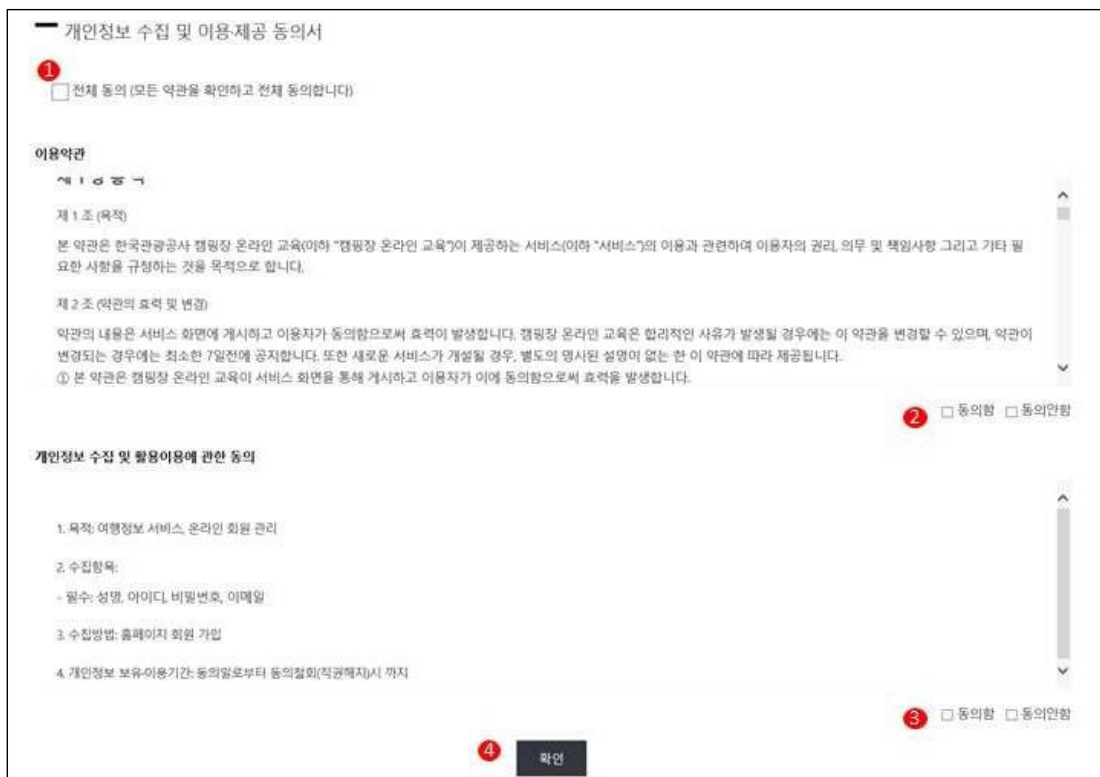
① **사업주(대표자)** : 가입자가 대표자인 경우 선택 → [3.2.3 \(P.7\)](#)

② **사업주(위임)** :

가입자가 지자체이나, 공공/민간에서 위탁 운영하는 경우 → [3.2.4 \(P.8\)](#)

③ **관리요원** : 가입자가 캠핑장 관리요원인 경우 → [3.2.5 \(P.10\)](#)

3.2.2 약관동의



약관동의 화면은 다음과 같은 구성을 가지고 있습니다:

- 1 전체 동의 (모든 약관을 확인하고 전체 동의합니다)**: ☐ (선택)
- 이용약관**:
 - 제 1 조 (목적): 본 약관은 한국관광공사 캠핑장 온라인 교육(이하 "캠핑장 온라인 교육")이 제공하는 서비스(이하 "서비스")의 이용과 관련하여 이용자의 권리, 의무 및 책임사항 그리고 기타 필요한 사항을 규정하는 것을 목적으로 합니다.
 - 제 2 조 (약관의 효력 및 변경): 약관의 내용은 서비스 화면에 게시하고 이용자가 동의함으로써 효력이 발생합니다. 캠핑장 온라인 교육은 합리적인 사유가 발생할 경우에는 이 약관을 변경할 수 있으며, 약관이 변경되는 경우에는 최소한 7일전에 공지합니다. 또한 새로운 서비스가 개설될 경우, 별도의 명시된 설명이 없는 한 이 약관에 따라 제공됩니다.
 - ① 본 약관은 캠핑장 온라인 교육이 서비스 화면을 통해 게시하고 이용자가 이에 동의함으로써 효력을 발생합니다.
- 개인정보 수집 및 활용이용에 관한 동의**:
 - 1. 목적: 여행정보 서비스 온라인 회원 관리
 - 2. 수집항목:
 - 필수: 성명, 아이디, 비밀번호, 이메일
 - 3. 수집방법: 홈페이지 회원 가입
 - 4. 개인정보 보유·이용기간: 동의일로부터 동의철회(삭제해제)시 까지
- 동의 옵션**:
 - 2** ☐ 동의함 ☐ 동의안함
 - 3** ☐ 동의함 ☐ 동의안함
- 4** **확인** 버튼

- ① 모든 이용약관을 동의할 경우 체크
- ② 이용약관 동의여부 체크
- ③ 개인정보 수집 및 활용에 관한 동의여부 체크
- ④ 이용약관 동의

3.2.3 사업주(대표자) 가입

| | | |
|----|-------------------------------------|--|
| 1 | 이름 * | 이름 <input type="text"/> <input type="button" value="휴대폰 본인확인"/> |
| 2 | 아이디 * | 아이디 <input type="text"/> <input type="button" value="아이디중복확인"/> |
| 3 | 비밀번호 * | 비밀번호 <input type="text"/> 숫자,영문, 특수문자 조합(6~12자 이내) |
| 4 | 비밀번호확인 * | 비밀번호확인 <input type="text"/> |
| 5 | 생년월일 * | <input type="text"/> |
| 6 | 주소 * | 우편번호 <input type="text"/> <input type="button" value="우편번호 찾기"/> 주소 <input type="text"/> 상세주소 <input type="text"/> |
| 7 | 이메일 * | 이메일 <input type="text"/> @ 이메일 도메인 <input type="text"/> -선택- <input type="button" value="선택"/> |
| 8 | 휴대폰 * | <input type="text"/> - <input type="text"/> - <input type="text"/> |
| 9 | 전화번호 | <input type="text"/> - <input type="text"/> - <input type="text"/> |
| 10 | 캠핑장명 * | 두글자 이상 검색 <input type="text"/> <input type="button" value="캠핑장 찾기"/> |
| 11 | 대표자 * | 대표자 <input type="text"/> |
| 12 | 사업자등록증 * | <input type="button" value="파일 선택"/> 선택된 파일 없음 <input type="button" value="관공사업자등록증, 사업자등록증을 첨부해주세요."/> |
| 13 | 관광사업자등록증 * | <input type="button" value="파일 선택"/> 선택된 파일 없음 <input type="button" value="관광사업자등록이 안된 경우 이용이 불가능합니다."/> |
| 14 | 야영장 사고배상 책임보험 증권* (갱신시 갱신 증권 첨부) | <input type="button" value="파일 선택"/> 선택된 파일 없음 <input type="button" value="야영장 사고배상 책임보험 증권을 첨부해주세요."/> |
| 15 | 사업자등록번호 * | 사업자등록번호 <input type="text"/> |
| 16 | 사업자 전화번호 | <input type="text"/> - <input type="text"/> - <input type="text"/> |
| 17 | 사업자 주소 | 우편번호 <input type="text"/> <input type="button" value="우편번호 찾기"/> 주소 <input type="text"/> 상세주소 <input type="text"/> |

- ① 이름 : 대표자의 본인인증 수행(핸드폰 인증)
- ② 아이디 입력 (중복확인)
- ③ 비밀번호 입력
- ④ 비밀번호 확인
- ⑤ 생년월일 입력
- ⑥ 우편번호 찾기를 통해 주소 입력
- ⑦ 이메일 입력
- ⑧ 휴대폰 번호 입력

- ⑨ 전화번호 입력
- ⑩ 캠핑장명 입력 후 "캠핑장 찾기" 클릭 -> 검색결과에서 캠핑장 선택
- ⑪ 대표자명 입력
- ⑫ 사업자 등록증 첨부
- ⑬ 관광사업자등록증 첨부
- ⑭ 야영장 사고배상 책임보험 증권 첨부
- ⑮ 사업자 등록번호 입력
- ⑯ 사업자 전화번호 입력
- ⑰ 사업자 주소 검색 후 입력

"가입자가 캠핑장의 대표자인지 검토 후 승인된 회원만 교육서비스 이용 가능"

3.2.4 사업주(위임) 가입

| | | |
|----|-------------------------------------|--|
| 1 | 이름 * | 이름 <input type="text"/> <input type="button" value="휴대폰 본인확인"/> |
| 2 | 아이디 * | 아이디 <input type="text"/> <input type="button" value="아이디중복확인"/> |
| 3 | 비밀번호 * | 비밀번호 <input type="text"/> 숫자,영문, 특수문자 조합(6~12자 이내) |
| 4 | 비밀번호확인 * | 비밀번호확인 <input type="text"/> |
| 5 | 생년월일 * | <input type="text"/> |
| 6 | 주소 * | 우편번호 <input type="text"/> <input type="button" value="우편번호 찾기"/> 주소 <input type="text"/> 상세주소 <input type="text"/> |
| 7 | 이메일 * | 이메일 <input type="text"/> @ 이메일 도메인 <input type="text"/> -선택- <input type="button" value="v"/> |
| 8 | 휴대폰 * | <input type="text"/> - <input type="text"/> - <input type="text"/> |
| 9 | 전화번호 | <input type="text"/> - <input type="text"/> - <input type="text"/> |
| 10 | 캠핑장명 * | 두글자 이상 검색 <input type="button" value="캠핑장 찾기"/> |
| 11 | 대표자 * | 대표자 <input type="text"/> |
| 12 | 사업자등록증 * | <input type="button" value="파일 선택"/> 선택된 파일 없음 <input type="button" value="관광사업자등록증, 사업자등록증을 첨부해주세요."/> |
| 13 | 관광사업자등록증 * | <input type="button" value="파일 선택"/> 선택된 파일 없음 <input type="button" value="관광사업자등록이 안된 경우 이용이 불가능합니다."/> |
| 14 | 야영장 사고배상 책임보험 증권* (갱신시 갱신 증권 첨부) | <input type="button" value="파일 선택"/> 선택된 파일 없음 <input type="button" value="야영장 사고배상 책임보험 증권을 첨부해주세요."/> |
| 15 | 위임장 * | <input type="button" value="파일 선택"/> 선택된 파일 없음 <input type="button" value="지자체로부터 위임 협조 공문을 첨부하지 않을 경우 가입/승인이 거절될 수 있습니다."/> |
| 16 | 사업자등록번호 * | 사업자등록번호 <input type="text"/> |
| 17 | 사업자 전화번호 | <input type="text"/> - <input type="text"/> - <input type="text"/> |
| 18 | 사업자 주소 | 우편번호 <input type="text"/> <input type="button" value="우편번호 찾기"/> 주소 <input type="text"/> 상세주소 <input type="text"/> |

- ① 이름 : 위임자의 본인인증 수행(핸드폰 인증)
- ② 아이디 입력 (중복확인)
- ③ 비밀번호 입력
- ④ 비밀번호 확인
- ⑤ 생년월일 입력
- ⑥ 우편번호 찾기를 통해 주소 입력
- ⑦ 이메일 입력
- ⑧ 휴대폰 번호 입력
- ⑨ 전화번호 입력
- ⑩ 캠핑장명 입력 후 "캠핑장 찾기" 클릭 -> 검색결과에서 캠핑장 선택
- ⑪ 대표자명 입력
- ⑫ 사업자 등록증 첨부
- ⑬ 관광사업자등록증 첨부
- ⑭ 야영장 사고배상 책임보험 증권 첨부
- ⑮ 위임협조 공문 첨부 (지자체로부터 위임협조 공문을 첨부하지 않을 경우 가입 및 승인이 거절될 수 있습니다.)
- ⑯ 사업자 등록번호 입력
- ⑰ 사업자 전화번호 입력
- ⑱ 사업자 주소 검색 후 입력

"가입자가 지자체이나, 공공/민간에서 위탁 운영하는지 여부를 첨부한 위임협조 공문을 토대로 검토 후 관리자 승인을 통해 교육서비스 이용 가능"

3.2.5 관리요원 가입

| | | | |
|----|-------------------------------------|-----------------------------|--------------------------|
| 1 | 이름 * | 이름 | 휴대폰 본인확인 |
| 2 | 아이디 * | 아이디 | 아이디중복확인 |
| 3 | 비밀번호 * | 비밀번호 | 숫자,영문, 특수문자 조합(6~12자 이내) |
| 4 | 비밀번호확인 * | 비밀번호확인 | |
| 5 | 생년월일 * | | |
| 6 | 주소 * | 우편번호 | 우편번호 찾기 |
| | | 주소 | |
| | | 상세주소 | |
| 7 | 이메일 * | 이메일 | @ 이메일 도메인 -선택- |
| 8 | 휴대폰 * | | |
| 9 | 전화번호 | | |
| 10 | 캠핑장명 * | 두글자 이상 검색 | 캠핑장 찾기 |
| 11 | 대표자 * | 대표자 | |
| 12 | 사업자등록증 * | 파일 선택 | 선택된 파일 없음 |
| | | 관광사업자등록증, 사업자등록증을 첨부해주세요. | |
| 13 | 관광사업자등록증 * | 파일 선택 | 선택된 파일 없음 |
| | | 관광사업자등록증이 안된 경우 이용이 불가능합니다. | |
| 14 | 야영장 사고배상 책임보험 증권* (갱신시 갱신 증권 첨부) | 파일 선택 | 선택된 파일 없음 |
| | | 야영장 사고배상 책임보험 증권을 첨부해주세요. | |
| 15 | 사업자등록번호 * | 사업자등록번호 | |
| 16 | 사업자 전화번호 | | |
| 17 | 사업자 주소 | 우편번호 | 우편번호 찾기 |
| | | 주소 | |
| | | 상세주소 | |

“관리요원으로 가입한 가입자는 해당 캠핑장의 관리요원인지를 검토 후 관리자 승인을 통해 교육서비스 이용 가능”

3.2.5 마이페이지 > 회원정보

회원정보

마이페이지 ● 회원정보

| | |
|------|---|
| 이름 | 일반개인 |
| 아이디 | test5 |
| 주소 | [28126] 충북 청주시 청원구 오창읍 각리1길 97 111132x7 |
| 이메일 | 7373@coret.co.kr |
| 전화번호 | 111-1111-1111 |
| 휴대폰 | |

1 비밀번호변경

회원정보수정 2

- ① 비밀번호 변경 페이지로 이동
- ② 회원정보 수정 페이지로 이동

3.2.6 마이페이지 > 회원탈퇴

회원탈퇴

마이페이지 ● 회원탈퇴

Go Camping 캠프장 온라인 교육 서비스 회원이시면 다양한 서비스와 정보를 제공받을 수 있습니다.

회원탈퇴를 진행하시겠습니까?
저장된 정보는 모두 삭제됩니다.

비밀번호 * ①

탈퇴사유 * ②

3 확인

- ① 비밀번호 재입력(본인여부 재확인)
- ② 탈퇴사유 입력
- ③ 확인시 회원탈퇴 처리

4. 교육안내 및 신청

1. 교육과정 목록

교육과정

온라인 안전 교육과정 ● 교육과정

① 교육분류

▼

② 교육과정명을 입력하세요.

Q

| 번호 | 교육대상 | 운영주체 | 분류 | 교육명 | 신청기간 | 교육기간 | 차수 | 수강신청 |
|-----|----------|--------|----|------------|-------------------------|-------------------------|----|-------------------|
| ③ 1 | 개인 기업 기관 | 한국관광공사 | 안전 | 야영장사업자안전교육 | 2019-10-01 ~ 2019-12-31 | 2019.10.01 ~ 2020.04-30 | 8 | <div>④ 수강신청</div> |

⑤

①

- ① 교육분류 선택 검색
- ② 과정명 검색
- ③ 교육과정 목록 (대상, 교육명, 신청기간, 교육기간 등)
- ④ 수강신청 가능 여부
- ⑤ 교육과정 페이지

4.2 교육신청하기

교육과정

온라인 안전 교육과정 ● 교육과정

안전교육 교육 강좌

야영장 사업자 안전교육

2

운영주체

한국관광공사

분류

안전

신청기간

2019-10-01 ~ 2019-12-31

교육기간

2019.10.01 ~ 2020-04-30

교육과정명

야영장사업자안전교육

대상

개인 기업 기관

3

교육안내

야영장사업자안전교육 교육 과정 안내입니다.

4

교육내용

야영장사업자안전교육 상세 교육 내용

1

인트로

2

캠프이야기

3

학습목표

4

야영장업 관련 제도는 어떻게 변화했나요?

5

별장에서 정하는 야영장에는 어떤 종류가 있나요?

6

야영장업 등록기준은 무엇인가요?

7

정부는 야영장업 활성화를 위해 어떤 노력을 하고 있나요?

8

첨단위즈

교육과정

번호

제목

내용

5

1

야영장사업자 안전교육 (1차시)

강좌 설명

2

야영장사업자 안전교육 (2차시)

강좌 설명

3

야영장사업자 안전교육 (3차시)

강좌 설명

- ① 교육 신청하기 : 상세내용 확인 후 교육을 원할 경우 클릭하여 신청
- ② 교육 신청기간, 교육기간, 과정명 등 정보
- ③ 교육 안내 정보 제공
- ④ 교육 내용 정보 제공
- ⑤ 교육 과정(차시) 정보 안내

“교육 신청한 강좌는 해당 목록에서 사라지며 ,
나의수강 내역’에서 수강 및 확인이 가능합니다.”

5. 교육수강내역

1. 교육수강하기

1. 교육수강목록

교육수강목록 나의 수강 내역 ● 교육수강목록

1 교육분류 교육과정명을 입력하세요

| 번호 | 운영주체 | 분류 | 교육명 | 신청기간 | 교육기간 | 차수 | 과정보기 |
|----|--------|----|------------|-------------------------|-------------------------|----|---------|
| 1 | 한국관광공사 | 안전 | 야영장사업자안전교육 | 2019-10-01 ~ 2019-12-31 | 2019-10-01 ~ 2020-04-30 | 8 | 3 과정 보기 |

1

- ① 수강 신청한 교육 검색
- ② 수강 신청한 교육 목록
- ③ 과정보기 : 클릭 시 세부 교육정보 및 교육진행 가능

5.1.2 과정보기

교육수강목록 나의 수강 내역 ● 교육수강목록

야영장사업자안전교육

야영장 사업자 안전교육

| 운영주체 | 한국관광공사 | 분류 | 안전 |
|-------|-------------------------|------|-------------------------|
| 신청기간 | 2019-10-01 ~ 2019-12-31 | 교육기간 | 2019-10-01 ~ 2020-04-30 |
| 교육과정명 | 야영장사업자안전교육 | | |
| 대상 | 일반 사업자 중무팀 | | |

교육안내

야영장사업자안전교육 교육 과정 안내합니다.

교육내용

- 1. 인트로
- 2. 활동이야기
- 3. 학습목표
- 4. 야영장업 관련 제도는 어떻게 변해왔나요?
- 5. 법령에서 정하는 야영장에는 어떤 종류가 있나요?
- 6. 야영장업 등록기준은 무엇인가요?
- 7. 정부는 야영장업 활성화를 위해 어떤 노력을 하고 있나요?
- 8. 활동워크

교육과정

| 번호 | 제목 | 내용 | 상태 |
|----|-------------------|-------|--------|
| 1 | 야영장사업자 안전교육 (1차시) | 강좌 입장 | 1 강좌입장 |
| 2 | 야영장사업자 안전교육 (2차시) | 강좌 입장 | 2 강좌입장 |

- ① 1 교육과정 페이지로 이동
- ② 2 교육과정 페이지로 이동

“강좌입장 클릭 시 하위 교육을 수강(차시)할 수 있는 페이지로 이동”

5.1.3 강좌입장

교육수강목록

나의 수강 내역 ● 교육수강목록

야영장사업자 안전교육 (1차시) ①

| 번호 | 제목 | 내용 | 상태 |
|----|----------------------|-------|--------|
| 1 | 인트로 | 차시 설명 | ② 강의보기 |
| 2 | 캠핑이야기 | 차시 설명 | 강의보기 |
| 3 | 학습목표 | 차시 설명 | 강의보기 |
| 4 | 우리나라 캠핑 인구는 얼마나 될까요? | 차시 설명 | 강의보기 |
| 5 | 우리나라 캠핑 인구는 얼마나 될까요? | 차시 설명 | 강의보기 |
| 6 | 최근 캠핑 트렌드는 무엇일까요? | 차시 설명 | 강의보기 |
| 7 | 캠핑퀴즈 | 차시 설명 | 강의보기 |
| 8 | 학습정리 | 차시 설명 | 강의보기 |

③ 목록으로

- ① 교육과정을 입장할 경우 하위 차시에 대한 목록을 제공
- ② 강의보기 : 해당 강좌보기 페이지로 이동(동영상)
- ③ 교육수강 목록 페이지로 이동

5.1.4 강의보기



- ① 차시명 제공
- ② 교육영상 재생영역
- ③ 재생 및 정지 버튼 (이전, 이후 버튼은 제어 불가)
- ④ 동영상 재생 진행 bar (제어 불가)
- ⑤ 음소거 및 음량 조정
- ⑥ 전체화면 표시

“해당 차시 영상 재생이 완료될 경우 ‘강좌 수강 완료되었습니다.’ 알림창 활성화”과 동시에 다음 강좌로 자동 이동

강좌 이수를 위해서는 모든 교육과정의 하위 차시 수강을 완료해야 합니다.

5.2 수료증 발급

- 수강이 완료된 차시는 상태가 "다시보기"로 변경되며 모든 강좌, 차시에 대한 상태가 "다시보기"일 경우 이수증 출력이 가능

수료증 발급

나의 수강 내역 ● 수료증 발급

① 교육분류

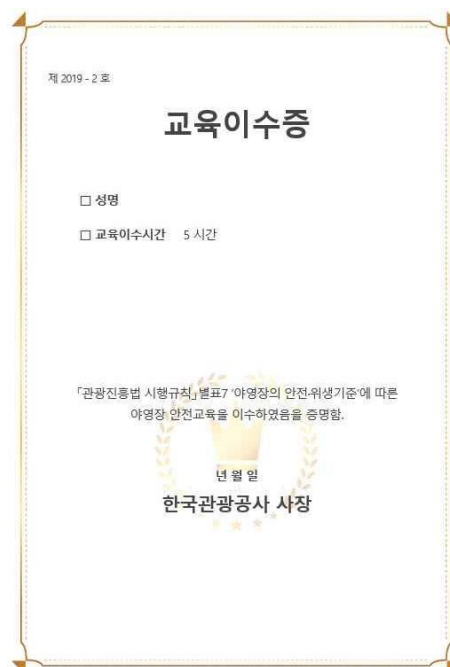
교육과정명을 입력하세요.

Q

| 번호 | 운영주체 | 분류 | 교육명 | 신청기간 | 교육기간 | 차수 | 수료증 |
|-----|--------|----|------------|-------------------------|-------------------------|----|------------------------------------|
| ② 1 | 한국관광공사 | 안전 | 야영장사업자안전교육 | 2019-10-01 - 2019-12-31 | 2019.10.01 - 2020-04-30 | 8 | <div>③ 다시보기</div> <div>④ 수료증</div> |

1

- ① 수료증 검색
- ② 수료증 발급 목록
- ③ 수료한 강좌 다시보기 페이지로 이동
- ④ 수료한 강좌 수료증 인쇄하기 페이지로 이동



<수료증 서식은 변동될 수 있음>

학습 문의

교육 관련 문의

- 평일 오전 9시 ~ 오후 6시 (점심 시간 12:00~13:00)

운영관리팀 박보영 02.303.9964 | pakbbo@innocrew.co.kr